

Bedienungsanleitung für schützenPro Online-Anmeldung

Inhaltsverzeichnis

1.	Grundansicht und Registrierung	2
1.1.	Username und Passwort	3
1.2.	Anschrift	3
1.3.	E-Mail.....	3
1.4.	Bankdaten.....	3
2.	Verein anmelden	5
2.1.	Login	5
2.2.	Anlass auswählen	5
2.3.	Vereinskonkurrenz anmelden	6
2.4.	Gruppen anmelden	6
2.5.	Anmeldung mutieren / korrigieren	10
2.6.	Rechnung bezahlen	11
3.	Persönliche Daten bearbeiten.....	11
4.	Passwort zurücksetzen	12
5.	Fehlermeldungen	14

Version	Letzte Bearbeitung	Status
0.2	24.09.2017	Freigegeben

Softstone Services GmbH
Vermietung mobile Büros
& Software-Entwicklung
Brunnenweg 2
5614 Sarmenstorf

1. Grundansicht und Registrierung

Wenn Sie schützenPro Online-Anmeldung zum ersten Mal aufrufen, müssen Sie sich zuerst registrieren. Drücken Sie dazu bitte auf die Schaltfläche [Registrierung](#) .

schützenPro Online-Anmeldung

Hier können Sie Gruppen für diverse Schiessanlässe anmelden. Sofern Sie neu auf dieser Seite sind, [registrieren](#) Sie sich bitte einmalig, ansonsten [loggen](#) Sie sich ein.

Bei Fragen können Sie uns per eMail info@softstone.ch kontaktieren

Geben Sie im entsprechenden Feld die SSV-Vereinsnummer korrekt ein. Mit jedem eingegebenen Zeichen wird die Auswahl reduziert bis nur noch der von Ihnen gesuchte Verein angezeigt wird. Drücken Sie jetzt auf den Button [wählen](#) .

Registrieren

Zuordnung Verein

Vereinsnummer (bitte geben Sie hier die SSV-Vereinsnummer ein)

1.99.0.00.001

Gefundene Vereine

Vereinsname	Kanton	Bezirk	Schiessplatznummer	Vereinsort	Vereinsnummer	Sprache	Action
Testverein Schulung	99	00		Olten	1.99.0.00.001	Deutsch	wählen

1.1. Username und Passwort

Geben Sie nun einen Usernamen ein, dieser ist frei wählbar. Es empfiehlt sich hier einen eher kurzen prägnanten Namen zu verwenden. Geben Sie anschliessend das Passwort ein und wiederholen Sie dieses im nächsten Feld.

softstone.ch

Login

Registrierung

Registrierung Vereinsverantwortlicher

1.99.0.00.001 Testverein Schulung Olten

*** Pflichtfeld**

Username *

Username

Passwort *

Passwort

Passwort Wiederholen

Passwort Wiederholen

1.2. Anschrift

Die folgenden Felder enthalten die Anschrift sowie die Telefonnummern. Geben Sie hier die Daten von einer konkreten Person ein, diese Daten werden u.a. auch für die Abrechnung verwendet.

Nachname *

Name

Vorname *

Vorname

Strasse & Nr. *

Strasse, Nr

PLZ *

Postleitzahl

Wohnort *

Wohnort

Tel. Privat

Tel.Privat

Tel. Geschäft

Tel.Geschäft

1.3. E-Mail

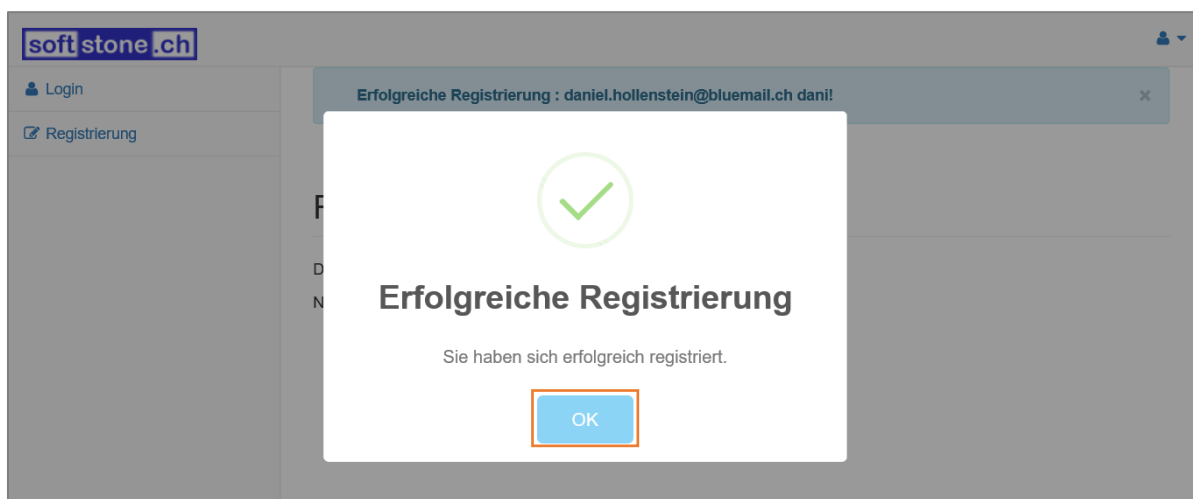
Geben Sie bitte eine gültige E-Mail-Adresse ein, diese wird benötigt um die Anmeldung zu bestätigen sowie für die Passwort-Zurücksetzung.

1.4. Bankdaten

Geben Sie bitte eine gültige Bankverbindung mit Bankname, Swift und IBAN-Nr. ein, diese wird benötigt für die Auszahlung von Prämien und Gewinnen.

	Tel. Mobile	<input type="text" value="Tel.Mobile"/>
	E-Mail *	<input type="text" value="E-Mail"/>
	Bankname *	<input type="text" value="Bankname"/>
	Swift	<input type="text" value="Swift"/>
	IBAN *	<input type="text" value="IBAN"/>
		Speichern


Zum Abschluss der Registrierung drücken Sie auf den Button [Speichern].

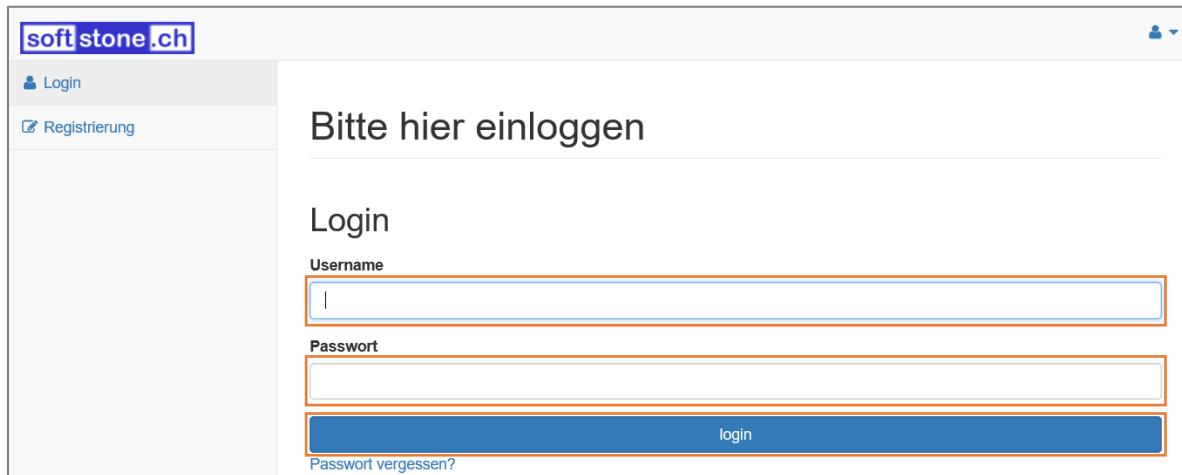


Wichtiger Hinweis: Pro Verein kann sich jeweils nur eine Person registrieren. Sollen mehrere Personen auf die schützenPro Online-Anmeldung zugreifen können, empfehlen wir einen unpersönlichen Username sowie ein einfaches Passwort zu verwenden, welches allen berechtigten Vereinsmitgliedern bekanntgegeben wird. Als E-Mailadresse verwenden Sie im Idealfall eine Vereins-Mailadresse, worauf die berechtigten Personen Zugriff haben.


2. Verein anmelden

2.1. Login


Drücken Sie oben links auf die Schaltfläche  [Login](#) und geben Sie anschliessend in den entsprechenden Feldern den Username und das Passwort ein. Drücken Sie dann auf den langen Button [login].




2.2. Anlass auswählen

Damit Sie Ihren Verein oder Gruppen Ihres Vereins anmelden können, müssen Sie zuerst den entsprechenden Anlass auswählen. Drücken Sie dazu bitte auf die Schaltfläche  [Verfügbare Anlässe](#)



Wählen Sie nun den gewünschten Anlass aus der Liste aus, indem Sie auf den Button  drücken.



Anlassname	Ort	Schiessplatz	Datum	Anmeldeschluss	Action
Mattenriedschiessen FSG Oberlunkhofen	8917 Oberlunkhofen	RSAL Mattenried	1./ 2./ 8./ 9. September 2017	27.08.2017	
Eichbergschiessen Sportschützen Seengen	5707 Seengen	Roos	25./ 26. August + 1./ 2. September 2017	19.08.2017	
29. Häbnischlessen, SG Seon	5703 Seon	Seon	28./ 29. Oktober + 4. November 2017	20.10.2017	

Anmerkung: Je nach Stichangebot am Anlass können Sie Ihren Verein für die Vereinskonzurrenz und/oder Gruppenstiche anmelden.

2.3. Vereinskonzurrenz anmelden

Zum Anmelden an die Vereinskonzurrenz setzen Sie den Radiobutton ☒ bitte auf Ja und dann drücken Sie auf den Button [speichern].

soft stone.ch

Angemeldete Anlässe

Verfügbare Anlässe

Daniel Hollenstein

Mattenriedschiessen FSG Oberlunkhofen 8917 Oberlunkhofen

Vereinskonkurrenz

Auswahl	Gebühr	Action
<input checked="" type="radio"/> Ja <input type="radio"/> Nein	0.-	<input type="button" value="speichern"/>

Gruppen

Name	Stich	Sportgerätegruppe	Gebühren	Action
Total:			0.-	

Bis zum Anmeldeschluss am 27.08.2017 können Sie hier Ihre Gruppen selber online mutieren.

Bitte überweisen Sie den Betrag bis spätestens **29.08.2017** auf folgendes Konto.


Bank: Raiffeisenbank Kelleramt Albis
Swift: 80702
Begünstigter: Freischützengesellschaft Oberlunkhofen, 8917 Oberlunkhofen
IBAN: CH76 8070 2000 0021 0757 8

Neue Gruppe erfassen

E-Mail Bestätigung

2.4. Gruppen anmelden

Zum Anmelden der Gruppe drücken Sie bitte ganz unten auf den Button [Neue Gruppe erfassen](#).

Wählen Sie im Auswahlfeld «Stich» den entsprechenden Stich für den Gruppenwettkampf aus. Geben Sie dann im Feld «Gruppenname» die gewünschte Bezeichnung ein und wählen Sie im Feld «Gruppenkategorie» mittels Auswahlpfeil ganz rechts die entsprechende Kategorie aus. Drücken Sie anschliessend den Button .

Neue Gruppe erfassen

Gruppen Daten

Stich

Gruppenwettkampf Gebühr: CHF 40.-

Gruppenname

Zielwasser

Gruppenkategorie

A

Close

Gruppe erstellen

Sie können nun die einzelnen Gruppenmitglieder hinzufügen indem Sie auf den grünen Button [Gruppenmitglied hinzufügen] klicken.

soft stone.ch

Angemeldete Anlässe

Verfügbare Anlässe

Daniel Hollenstein

Zielwasser Kat. A

Gefundene Gruppenmitglieder

Lizenznummer	Name	Vorname	Sportgerät	Action

Gruppenmitglied hinzufügen

Gruppe speichern

Zurück

Geben Sie jetzt im Feld «Lizenz Nummer» eine gültige SSV-Lizenz ein.

Sobald der gesuchte Schütze unten in der Liste «Gefundene Schützen» angezeigt wird, können Sie diesen mit dem Button **Hinzufügen** zur Gruppe hinzufügen.

Schütze hinzufügen

Schütze suchen

Lizenz Nummer

Gefundene Schützen

LizenzNummer	Nachname	Vorname	Action
999918	Muster	Fritz18	Hinzufügen

Close

Jetzt wird das Bestätigungsfenster angezeigt. Sofern Sie weitere Schützen zur Gruppe hinzufügen wollen, geben Sie die entsprechende SSV-Lizenz ein und drücken Sie dann auf den Button **Hinzufügen**. Wiederholen Sie diesen Vorgang, bis die Gruppe komplett ist. Drücken Sie dann auf den Button **Close** und im Bestätigungsfenster auf den Button **OK**.

Tipp: Wenn Sie anfangen die Lizenz-Nummer einzutippen, werden unten in der Liste bereits alle Schützen angezeigt, welche mit dieser Zahlenkombination beginnen. Je mehr Ziffern Sie eintippen, desto kleiner wird die Auswahl. Mit der Navigationsleiste ganz am rechten Rand können Sie in der Liste scrollen.

Schütze hinzufügen

Schütze su

Lizenz Nummer

Gefundene Schützen

LizenzNummer	Action

Schütze hinzugefügt

Der Gewählte Schütze wurde erfolgreich hinzugefügt. Sie können nun weitere Schützen hinzufügen oder das Fenster mit Close (untern rechts) schliessen.

OK

Close

Nun müssen Sie noch für jeden Schützen das Sportgerät auswählen. Drücken Sie dazu bitte im Feld «Sportgerät wählen» auf den Pfeil ganz rechts, jetzt wird eine Liste der möglichen Sportgerätetypen angezeigt. Klicken Sie auf das entsprechende Sportgerät und wiederholen Sie den Vorgang bei den restlichen Schützen. Drücken Sie anschliessend auf den Button [Gruppe speichern].

softstone.ch
Daniel Hollenstein
Angemeldete Anlässe
Verfügbare Anlässe

Zielwasser Kat. A

Gefundene Gruppenmitglieder

Lizenznummer	Name	Vorname	Sportgerät	Action
999917	Muster	Fritz17	Sportgerät wählen	entfernen
999918	Muster	Fritz18	Sportgerät wählen	entfernen
999915	Muster	Fritz15	Sportgerät wählen	entfernen
999913	Muster	Fritz13	Sportgerät wählen	entfernen
999919	Muster	Fritz19	Sportgerät wählen	entfernen

Lizenznummer	Name	Vorname	Sportgerät	Action
999917	Muster	Fritz17	Sturmgewehr 90	entfernen
999918	Muster	Fritz18	Karabiner	entfernen
999915	Muster	Fritz15	Sturmgewehr 57 02	entfernen
999913	Muster	Fritz13	Standardgewehr	entfernen
999919	Muster	Fritz19	Freigewehr	entfernen

Gruppenmitglied hinzufügen

Gruppe speichern

Zurück

Zum Abschluss der Gruppenerfassung wird das Bestätigungsfenster angezeigt, drücken Sie auf den Button [OK].

Erfolgreich

Die Gruppe wurde erfolgreich gespeichert

OK

Sie sind jetzt wieder auf der Übersicht des gewählten Anlasses und können nun weitere Gruppen erfassen oder bestehende Gruppen mutieren.

Gruppen

Name	Stich	Sportgerätegruppe	Gebühren	Action
Zielwasser	Gruppenwettkampf	A	40.-	<div>laden</div> <div>löschen</div>
Total:			90.-	

Bis zum Anmeldeschluss am 27.08.2017 können Sie hier Ihre Gruppen selber online mutieren.

Bitte überweisen Sie den Betrag bis spätestens **29.08.2017** auf folgendes Konto.

Bank: Raiffeisenbank Kelleramt Albis
Swift: 80702
Begünstigter: Freischützengesellschaft Oberlunkhofen, 8917 Oberlunkhofen
IBAN: CH76 8070 2000 0021 0757 8

Neue Gruppe erfassen

E-Mail Bestätigung

Mit dem Button [E-Mail Bestätigung] können Sie sich, nachdem Sie alles erfasst haben, eine Anmeldebestätigung zusenden. Diese ist zugleich die Rechnung für Anlässe bei denen Gebühren anfallen.

2.5. Anmeldung mutieren / korrigieren

Sie können die Anmeldedaten bis zum Tag des Anmeldeschluss selbständig anpassen. Sobald Sie sich eingeloggt haben, können Sie über die Schaltfläche [Angemeldete Anlässe](#) Ihre bereits erfassten Anlässe anzeigen und bearbeiten.

softstone.ch

Angemeldete Anlässe

Verfügbare Anlässe

Daniel Hollenstein

Angemeldete Anlässe

Gefundene Anlässe

Anlassname	Ort	Schiessplatz	Datum	Anmeldeschluss	Action
Mattenriedschiessen FSG Oberlunkhofen	8917 Oberlunkhofen	RSAL Mattenried	1./ 2./ 8./ 9. September 2017	27.08.2017	<div>anzeigen</div>

Drücken Sie dazu bitte beim entsprechenden Anlass auf den Button [anzeigen](#). Jetzt wird Ihnen wiederum die Übersicht des von Ihnen bereits bearbeiteten Anlasses angezeigt. So haben Sie die Möglichkeit alle Angaben nochmals zu prüfen und ggf. anzupassen. Vergessen Sie bitte nicht, nach den von Ihnen vorgenommenen Änderungen die E-Mail Bestätigung nochmals zu senden, damit Sie den aktuellsten Stand zur Hand haben.

Mattenriedschiessen FSG Oberlunkhofen 8917
Oberlunkhofen

Vereinskonkurrenz

Auswahl	Gebühr	Action
<input checked="" type="radio"/> Ja <input type="radio"/> Nein	50.-	<button>speichern</button>

Gruppen

Name	Stich	Sportgerätegruppe	Gebühren	Action
Zielwasser	Gruppenwettkampf	A	40.-	<button>laden</button> <button>löschen</button>
Total:			90.-	

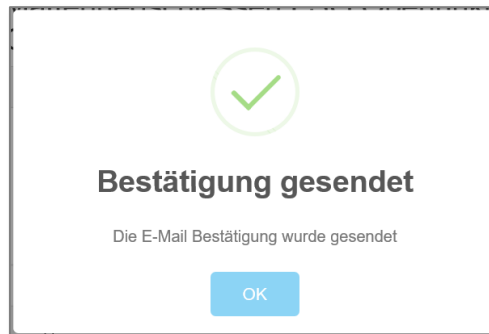
Bis zum Anmeldeschluss am 27.08.2017 können Sie hier Ihre Gruppen selber online mutieren.

Bitte überweisen Sie den Betrag bis spätestens **29.08.2017** auf folgendes Konto.

Bank: Raiffeisenbank Kelleramt Albis
Swift: 80702
Begünstigter: Freischützengesellschaft Oberlunkhofen, 8917 Oberlunkhofen
IBAN: CH76 8070 2000 0021 0757 8

Neue Gruppe erfassen


E-Mail Bestätigung



2.6. Rechnung bezahlen

Bitte bezahlen Sie den Total-Betrag bis spätestens zu dem angezeigten Termin ein. Sie vereinfachen dadurch dem Organisator die Finanzkontrolle und verringern die Wartezeiten am Anmeldeschalter, wenn keine Abklärungen betreffend der Vereins- und Gruppendoppel gemacht werden müssen.

3. Persönliche Daten bearbeiten

Sie können die bei der Registrierung erfassten Daten überprüfen und bei Bedarf anpassen. Öffnen Sie bitte dazu auf der rechten oberen Ecke das Pull-Downmenue und wählen Sie die Schaltfläche mit dem  - Symbol und Ihrem Usernamen.

soft stone.ch

Daniel Hollenstein

Angemeldete Anlässe

Verfügbare Anlässe

schützenPro Online-Anmeldung

Sie haben sich erfolgreich eingeloggt. Mit den Schaltflächen im Menü, können Sie nun Anlässe suchen und Gruppen erfassen, sowie die bereits erfassten Gruppen verwalten.

Login

dani

Logout

Nun können Sie die einzelnen Felder Ihres Profils bearbeiten.

soft stone.ch

Daniel Hollenstein

Angemeldete Anlässe

Verfügbare Anlässe

Profil bearbeiten

Username

dani

Name*

Hollenstein

Vorname*

Daniel

Strasse, Nr.*

Freiburgstrasse 104

PLZ*

3008

Wohnort*

4. Passwort zurücksetzen

Wenn Sie das Passwort vergessen haben oder wenn Sie das Passwort ändern möchten, können Sie auf die Schaltfläche [Passwort vergessen?](#) klicken.

soft stone.ch

Login

Registrierung

Bitte hier einloggen

Login

Username

dani

Passwort

|

login

[Passwort vergessen?](#)

Geben Sie im Feld «Email Adresse» die in der Registrierung erfasste E-Mail ein. Drücken Sie anschliessend auf den Button [Senden]. Nach kurzer Zeit erhalten Sie eine Mail mit dem neuen Passwort zugestellt.

soft stone.ch

Login

Registrierung

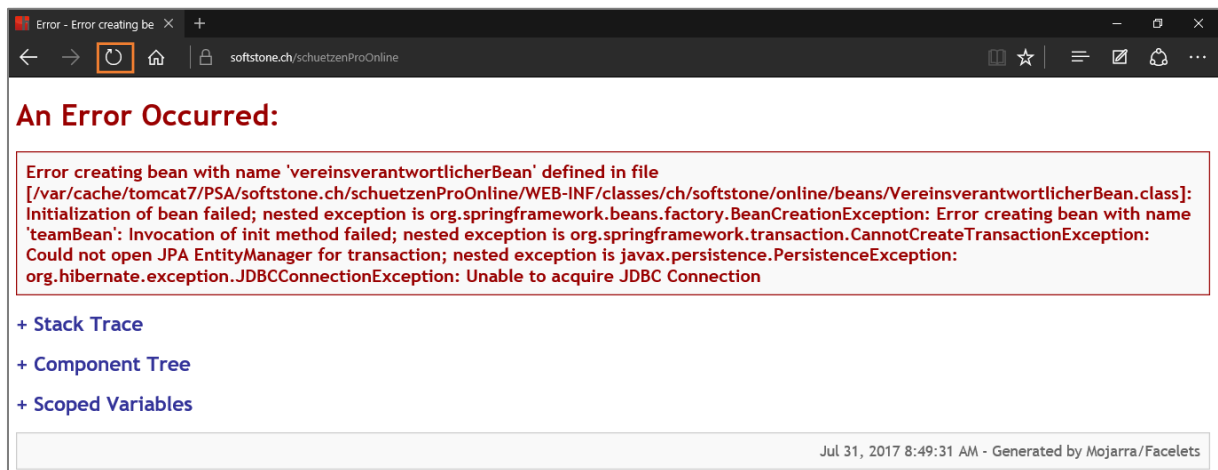
Passwort zurücksetzen


Email Adresse

E-Mail

Senden

5. Fehlermeldungen



Wenn beim ersten Aufruf die folgende Meldung angezeigt wird, einfach auf  drücken. Diese Schaltfläche kann auch bei anderen Error's angeklickt werden. Sollte dies nicht helfen, dann bitte den Browser schliessen und erneut öffnen.